

[Web](#) [Images](#) [Videos](#) [Maps](#) [Shopping](#) [More ▾](#) [Search tools](#)

About 636 results (0.24 seconds)

Cookies help us deliver our services. By using our services, you agree to our use of cookies.

[Learn more](#)[Got it](#)

DOWNLOAD SLPCT

www.sph3ra.it/redattore-gratuito-slpct/ ▾ [Translate this page](#)

DOWNLOAD SLPCT. Software per Windows · Software per Mac · Software per Linux · Manuale Installazione · Manuale Utente. Contatti: info@sph3ra.it.

INSTALLAZIONE REDATTORE ATTI SLPct (per Win, Mac e ...

processo-telematico.blogspot.com/.../processo-telemati... ▾ [Translate this page](#)

Feb 1, 2014 - Lanciato il programma SLPct si aprirà una finestra di dialogo per chiedere se ... Scorrete fino in fondo alla pagina e ciccate sul tasto **'download'** ...

qui

www.softwareperavvocati.it/ ▾ [Translate this page](#)

Download: cliccare sul logo. Sistemi Operativi Compatibili. Redattore Atti SLPct

Download S.O. WINDOWS · Logo S.O. Mac Apple · Logo Linux download ...

[PDF] Guida all'installazione di SLPct Manuale utente - Evoluzio...

www.evoluzionissoftware.it/.../slpct/...download/SLpct... ▾ [Translate this page](#)

Il software SLPct è distribuito con licenza free e può essere liberamente installato su qualsiasi PC ... software inizierà il **download** dei certificati. È possibile che ...

Redattore Gratuito Atti Telematici SLPct | Facebook

it-it.facebook.com/slpct ▾ [Translate this page](#)

Redattore Gratuito Atti Telematici SLPct. Piace a 1.691 ... GUIDA SUL PCT dell'

Aw.Luca Sileni: <https://www.facebook.com/slpct/posts/> **DOWNLOAD SLPCT**.

You visited this page on 6/15/14.

Cancelleria Distrettuale - Giustizia in Toscana

<https://www.giustizia.toscana.it/.../scaricaRisorse.action> ▾ [Translate this page](#)

Il "PdA-Cancelleria Telematica" ha un redattore atti esterno (SLPCT), scaricabile gratuitamente. L'assistenza viene garantita agli iscritti al PdA-Cancelleria ...

Processo telematico e software gratuiti per la redazione di atti

www.studioroberto.it/.../software-gratuiti-per-redazion... ▾ [Translate this page](#)

Mar 27, 2014 - **download** gratuito. 2. ... Da questo link è tuttavia possibile scaricare SLPCT evitando la seccatura della autenticazione sul sito della Regione.

Redattori atti regione Toscana SLPCT - JDavide

Clicca qui

NB: PRIMA DI INIZIARE LE FASI DESCRITTE, CONTROLLARE CHE IL PROPRIO INDIRIZZO DI POSTA ELETTRONICA CERTIFICATA (PEC) SIA STATO CORRETTAMENTE INSERITO ALL'INTERNO DEL REGINDE



DOWNLOAD SLPCT

[Software per Windows](#)

[Software per Mac](#)

[Software per Linux](#)

[Manuale Installazione](#)

[Manuale Utente](#)

Contatti: info@sph3ra.it



Clicca sul collegamento in base al sistema operativo del tuo PC
La presente guida è stata eseguita per il sistema Windows



DOWNLOAD SLPCT

[Software per Windows](#)

[Software per Mac](#)

[Software per Linux](#)

[Manuale Installazione](#)

[Manuale Utente](#)

Contatti: info@sph3ra.it



Scarica l'applicativo e clicca sull'icona per installare il programma





DOWNLOAD SLPCT

[Software per Windows](#)

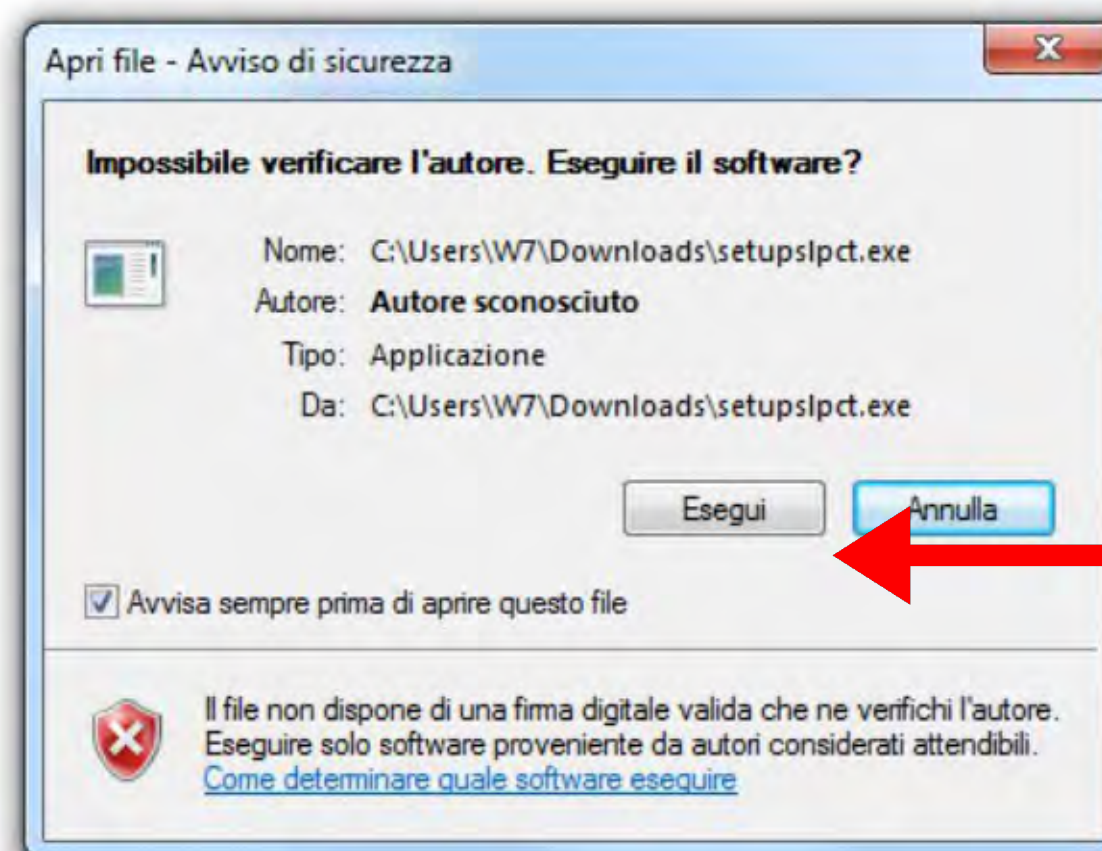
[Software per Mac](#)

[Software per Linux](#)

[Manuale Installazione](#)

[Manuale Utente](#)

Contatti: info@sph3ra.it



Clicca su esegui



DOWNLOAD SLPCT

[Software per Windows](#)

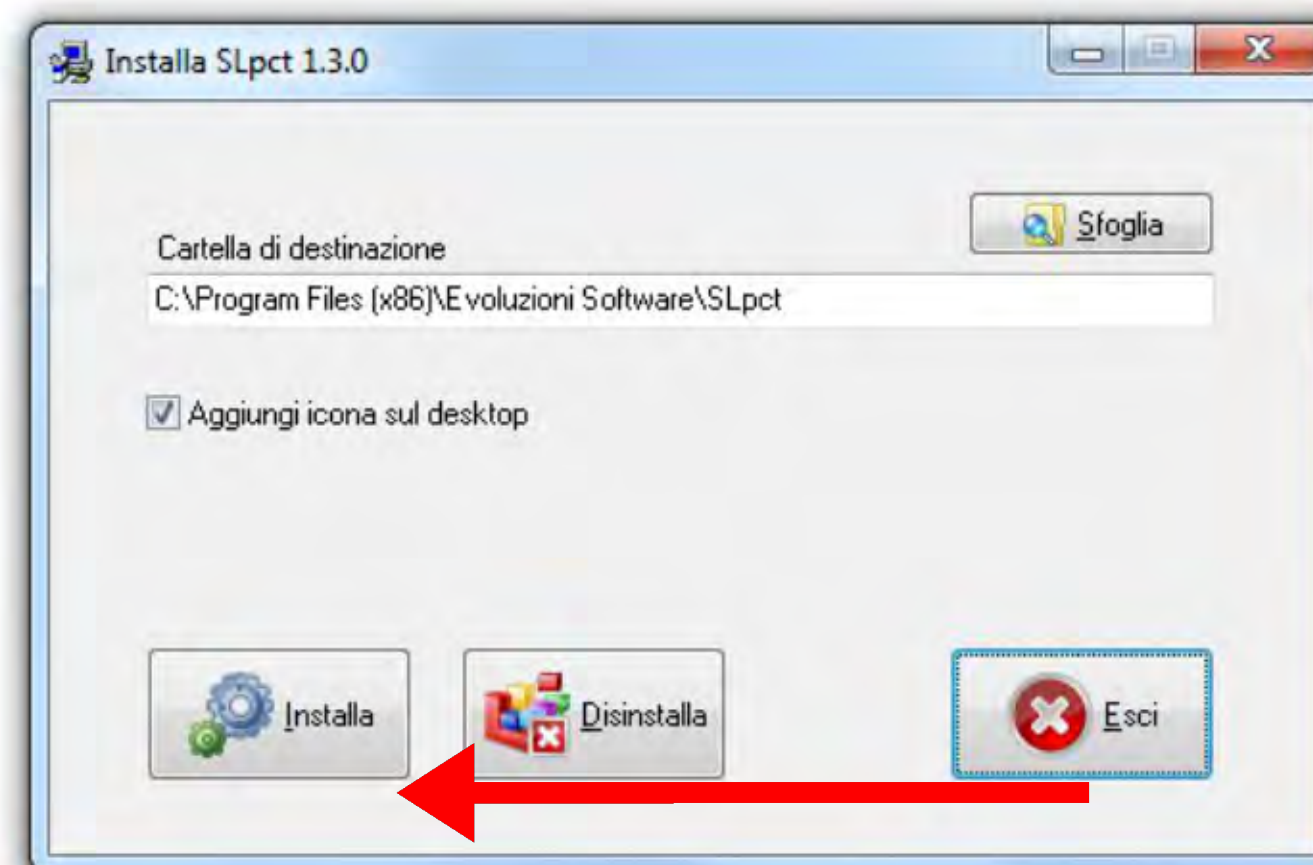
[Software per Mac](#)

[Software per Linux](#)

[Manuale Installazione](#)

[Manuale Utente](#)

Contatti: info@sph3ra.it



Clicca su "Installa"



DOWNLOAD SLPCT

[Software per Windows](#)

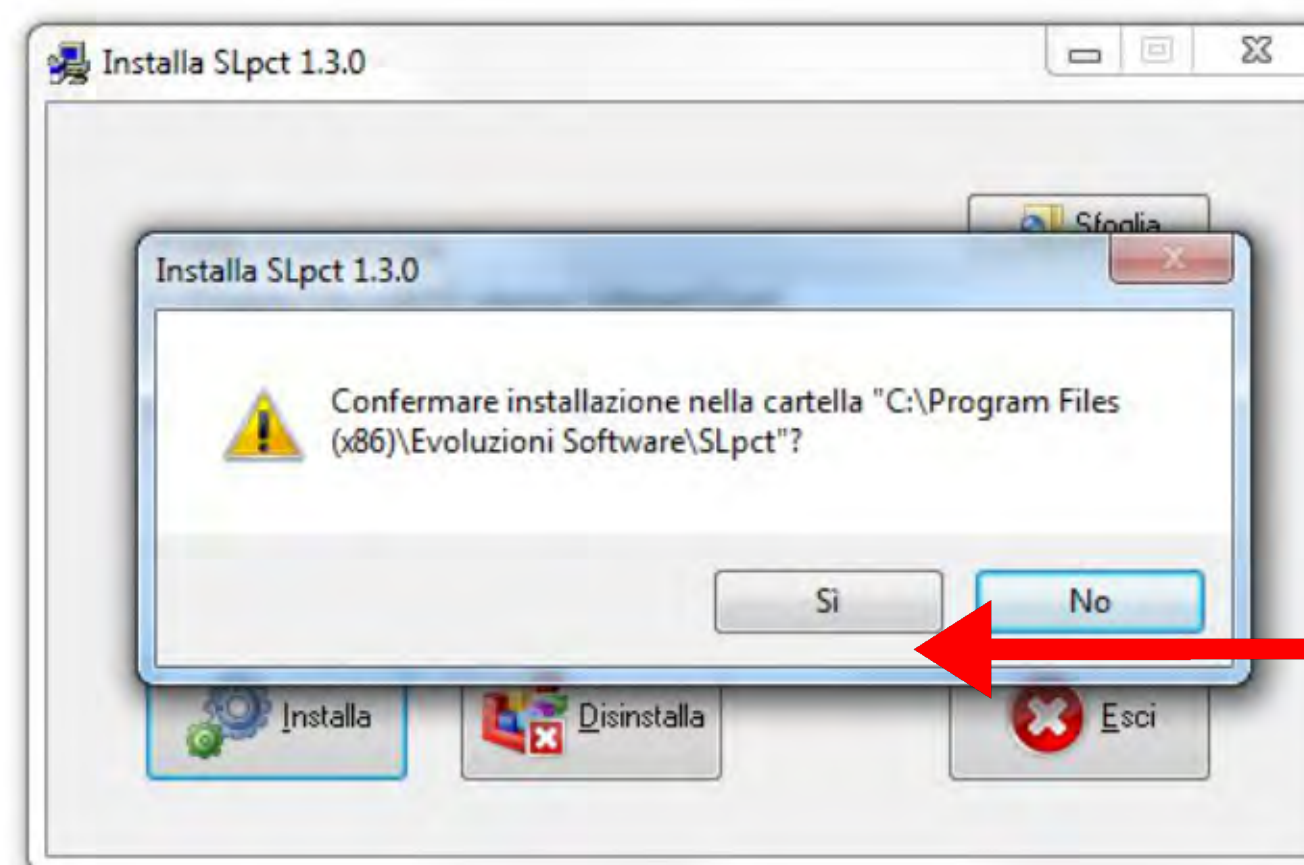
[Software per Mac](#)

[Software per Linux](#)

[Manuale Installazione](#)

[Manuale Utente](#)

Contatti: info@sph3ra.it





DOWNLOAD SLPCT

[Software per Windows](#)

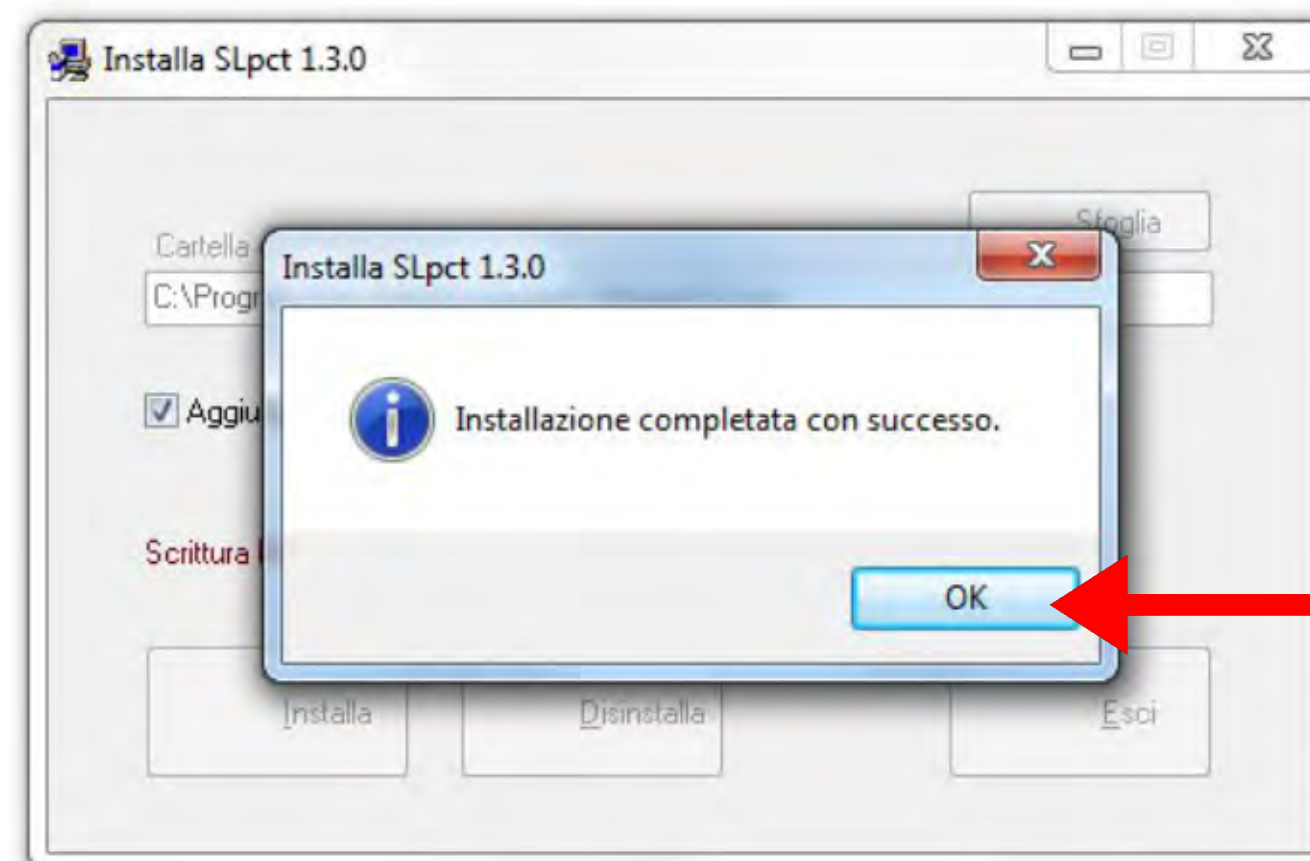
[Software per Mac](#)

[Software per Linux](#)

[Manuale Installazione](#)

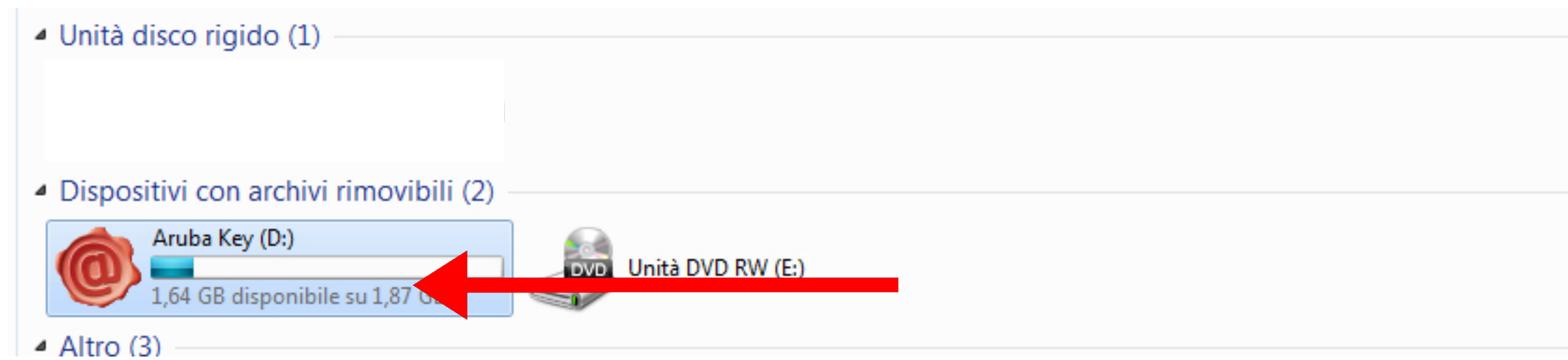
[Manuale Utente](#)
















Contatti: info@sph3ra.it



PRIMA DI CONTINUARE CONTROLLARE CHE LA FIRMA DIGITALE SIA STATA CORRETTAMENTE CONFIGURATA

Apri risorse del Computer e clicca sull'icona della firma digitale ArubaKey



Nome	Ultima modifica	Tipo	Dimensione
 autorun.exe	13/02/2013 15:02	Applicazione	208 KB
 autorun.inf	13/02/2013 15:02	Informazioni di in...	1 KB
 icon.ico	13/02/2013 15:02	Icona	23 KB
 licenses.txt	13/02/2013 15:02	Documento di testo	131 KB
 .hidden	14/01/2013 14:40	File HIDDEN	1 KB
 ThunderbirdPortable	13/06/2014 11:08	Cartella di file	
 utility	13/06/2014 11:08	Cartella di file	
 Main	13/06/2014 11:08	Cartella di file	
 Launcher	13/06/2014 11:08	Cartella di file	
 FirefoxPortable	13/06/2014 11:08	Cartella di file	
 FileZillaPortable	13/06/2014 11:08	Cartella di file	
 BackupSupport	13/06/2014 11:08	Cartella di file	
 Documenti	13/06/2014 11:08	Cartella di file	
 7-ZipPortable	13/06/2014 11:08	Cartella di file	
 AbiWordPortable	13/06/2014 11:08	Cartella di file	

Aruba Key

Firma



Verifica



Timestamp



Applicativi



Gestione
Carta



Utilities



Documenti



Rimozione



Aruba Key

Utilities



Cifra



Decifra



Auto
diagnostica



Opzioni
e Proxy



"Import"
Certificato



Backup



Cartella
Cifrata



Modifica opzioni per Aruba Key



Generale

Proxy

Firma



Lingua di interfaccia Italiano ▼

E' necessario riavviare le applicazioni per effettuare il cambio lingua

Avvia aggiornamento del software

Attenzione: l'avvio dell'aggiornamento software comporterà la chiusura del pannello delle opzioni

Avvia aggiornamento TSL

Ripristina

Salva

Chiudi

Modifica opzioni per Aruba Key



Generale Proxy Firma

Tipologia di firma predefinita

In funzione dell'input ▼

Cartella per il salvataggio di firme multiple

Cerca...

☐ Blocca la procedura di firma in caso di certificato revocato

Ripristina

Salva

Chiudi



Modifica opzioni per Aruba Key



Generale

Proxy

Firma

Tipologia di firma predefinita

In funzione dell'input ▾

In funzione dell'input

Firma P7M / Cades di firme multiple

Firma PDF

Firma XML

☐ Blocca la procedura di firma in caso di certificato revocato

Cerca...

Ripristina

Salva

Chiudi



Modifica opzioni per Aruba Key



Generale

Proxy

Firma

Tipologia di firma predefinita

Firma P7M / Cades

Cartella per il salvataggio di firme multiple

Cerca...

☐ Blocca la procedura di firma in caso di certificato revocato

Ripristina

Salva

Chiudi



Modifica opzioni per Aruba Key



Generale

Proxy

Firma

Tipologia di firma predefinita

Firma P7M / Cades

Cartella per il salvataggio di firme multiple

Cerca...

☐ Blocca la procedura di firma in caso di certificato revocato

Opzioni

?

X



Configurazione salvata correttamente

OK

Ripristina

Salva

Chiudi

RIPRENDERE LA PROCEDURA PER IL PROGRAMMA SLpct
TORNARE SUL PROPRIO DESKTOP



Clicca sul collegamento che è stato creato sul tuo Desktop

SL pct 1.3.0

File ?

Codice fiscale del mittente

Cartella

Identificativo busta

Registro


Ruolo

Grado


Tipo Parte

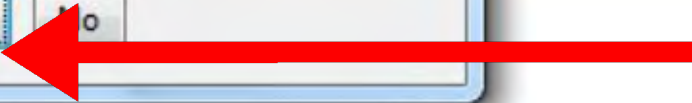
Atti

- Fase Introduttiva - Atto di citazione - (C)
- Fase Introduttiva - Atto di citazione per
- Fase Introduttiva - Atto di citazione in
- Fase Introduttiva - Opposizione a dec
- Fase Introduttiva - Ricorso - (Ricorso)
- Fase Introduttiva - Ricorso cautelare ante causam - (RicorsoCautelareAnteCausam)
- Fase Introduttiva - Ricorso per decreto ingiuntivo - (RicorsoDecretoIngiuntivo)
- Fase Introduttiva - Comparsa di costituzione - (CostituzioneSemplice)
- Fase Introduttiva - Istanza - (IstanzaGenerica)
- Fase Istruttoria - Memoria generica - (MemoriaGenerica)
- Fase Introduttiva - Atto di nomina del consulente tecnico di parte ex art. 87 c.p.c. - (NominaCTPexart87)
- Fase Introduttiva - Produzione documenti richiesti dal giudice - (ProduzioneDocumentiRichiesti)
- CTU - Fase Discussione - Deposito semplice - (DepositoSemplice)



SL pct

 Nessun certificato presente: si procederà adesso all'installazione dei certificati degli uffici giudiziari. Proseguire con l'installazione?



Evolutioni Software

SL pct 1.3.0

File ?

Codice fiscale del mittente

Cartella

Identificativo busta

Registro

Ruolo

Grado

Tipo Parte

Atti

- Fase Introduttiva - Atto di citazione - (Citazione)
- Fase Introduttiva - Atto di citazione per riassunto
- Fase Introduttiva - Atto di citazione in materia di...
- Fase Introduttiva - Opposizione a decreto ingiuntivo
- Fase Introduttiva - Ricorso - (Ricorso)
- Fase Introduttiva - Ricorso cautelare ante causam - (RicorsoCautelareAnteCausam)
- Fase Introduttiva - Ricorso per decreto ingiuntivo - (RicorsoDecretoIngiuntivo)
- Fase Introduttiva - Comparsa di costituzione - (CostituzioneSemplice)
- Fase Introduttiva - Istanza - (IstanzaGenerica)
- Fase Istruttoria - Memoria generica - (MemoriaGenerica)
- Fase Introduttiva - Atto di nomina del consulente tecnico di parte ex art. 87 c.p.c. - (NominaCTPexart87)
- Fase Introduttiva - Produzione documenti richiesti dal giudice - (ProduzioneDocumentiRichiesti)
- CTU - Fase Discussione - Deposito semplice - (DepositoSemplice)

SL pct

200 certificati installati

OK

Evolutioni Software

Indietro Avanti

SL pct 1.3.0

File ?

Codice fiscale del mittente

Cartella

Identificativo busta

Registro

Ruolo

Grado

Tipo Parte

Atti

- Fase Introduttiva - Atti
- Fase Introduttiva - Atti
- Fase Introduttiva - Atti
- Fase Introduttiva - Opere
- Fase Introduttiva - Ricorsi
- Fase Introduttiva - Ricorsi
- Fase Introduttiva - Ricorso per decreto ingiuntivo - (RicorsoDecretoIngiuntivo)
- Fase Introduttiva - Comparsa di costituzione - (CostituzioneSemplice)
- Fase Introduttiva - Istanza - (IstanzaGenerica)
- Fase Istruttoria - Memoria generica - (MemoriaGenerica)
- Fase Introduttiva - Atto di nomina del consulente tecnico di parte ex art. 87 c.p.c. - (NominaCTPexart87)
- Fase Introduttiva - Produzione documenti richiesti dal giudice - (ProduzioneDocumentiRichiesti)
- CTU - Fase Discussione - Deposito semplice - (DepositoSemplice)

SL pct

La versione di Java in uso non consente tutte le operazioni di crittografia necessarie. Per proseguire e creare la busta e' necessario installare: Java Cryptography Extension (JCE) Unlimited Strength Jurisdiction Policy Files. Installarli adesso?

Evolutioni Software

SL pct 1.3.0

File ?

Codice fiscale del mittente

Cartella

Identificativo busta

Registro

Ruolo

Grado

Tipo Parte

Atti

Fase Introduttiva - Ricorso per decreto ingiuntivo - (RicorsoDecretoIngiuntivo)

Fase Introduttiva - Comparsa di costituzione - (CostituzioneSemplice)

Fase Introduttiva - Istanza - (IstanzaGenerica)

Fase Istruttoria - Memoria generica - (MemoriaGenerica)

Fase Introduttiva - Atto di nomina del consulente tecnico di parte ex art. 87 c.p.c. - (NominaCTPexart87)

Fase Introduttiva - Produzione documenti richiesti dal giudice - (ProduzioneDocumentiRichiesti)

CTU - Fase Discussione - Deposito semplice - (DepositoSemplice)

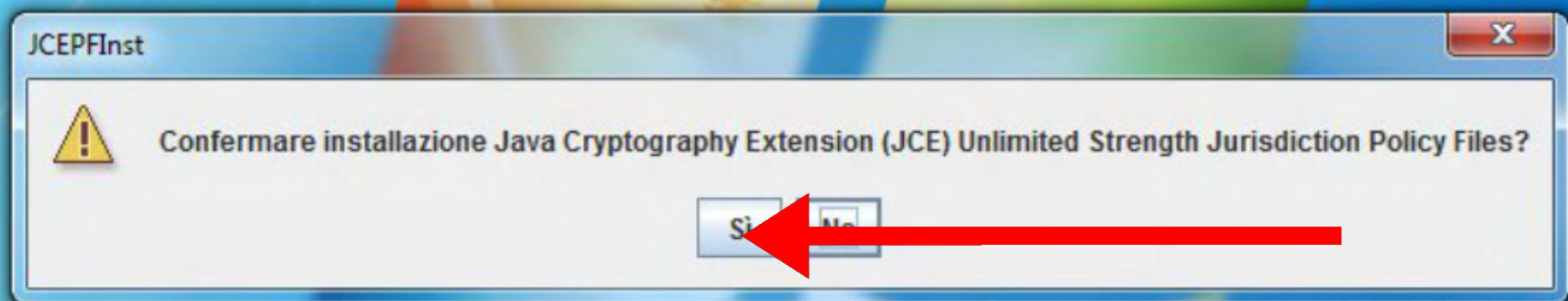
Evolutioni Software

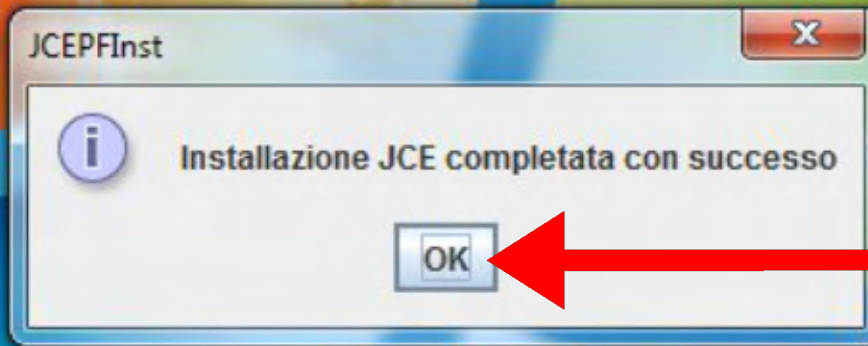
Indietro Avanti

SL pct

Per rendere effettiva l'installazione del JCE è necessario uscire da SL pct e rientrare.
Se al rientro successivo verrà posta di nuovo la domanda precedente allora eseguire il programma
C:\Program Files (x86)\Evoluzioni Software\SLpct\JCEPFInst\SetupJCEPF.exe
con click destro 'Esegui come Amministratore'

OK






PRIMA DI CONTINUARE, INSERIRE IL
PROPRIO DISPOSITIVO ARUBAKEY NEL PC

SL pct 1.3.0

File ←

Codice fiscale del mittente

Cartella

Identificativo busta  Apri

Registro

Ruolo

Grado

Tipo Parte Tipo Atto

Atti

Fase Introduttiva - Atto di citazione - (Citazione)

Fase Introduttiva - Atto di citazione per riassunzione - (CitazioneInRiassunzione)

Fase Introduttiva - Atto di citazione in materia di sfratto, morosità, finita locazione - (CitazioneSfratto)

Fase Introduttiva - Opposizione a decreto ingiuntivo - (OpposizioneDecretoIngiuntivo)

Fase Introduttiva - Ricorso - (Ricorso)

Fase Introduttiva - Ricorso cautelare ante causam - (RicorsoCautelareAnteCausam)

Fase Introduttiva - Ricorso per decreto ingiuntivo - (RicorsoDecretoIngiuntivo)

Fase Introduttiva - Comparsa di costituzione - (CostituzioneSemplice)

Fase Introduttiva - Istanza - (IstanzaGenerica)

Fase Istruttoria - Memoria generica - (MemoriaGenerica)

Fase Introduttiva - Atto di nomina del consulente tecnico di parte ex art. 87 c.p.c. - (NominaCTPexart87)

Fase Introduttiva - Produzione documenti richiesti dal giudice - (ProduzioneDocumentiRichiesti)

CTU - Fase Discussione - Deposito semplice - (DepositoSemplice)

Evolutioni Software

← Indietro Avanti →



SL pct 1.3.0



File ?

Professionisti

Impostazioni

Aggiorna certificati

Aggiorna elenco atti

Controllo presenza aggiornamenti

Esci

one automatica per anno e data

Apri



ALI SOMMARI

Grado

PRIMO

Tipo Parte

Tipo Atto

Atti

Fase Introduttiva - Atto di citazione - (Citazione)

Fase Introduttiva - Atto di citazione per riassunzione - (CitazioneInRiassunzione)

Fase Introduttiva - Atto di citazione in materia di sfratto, morosità, finita locazione - (CitazioneSfratto)

Fase Introduttiva - Opposizione a decreto ingiuntivo - (OpposizioneDecretoIngiuntivo)

Fase Introduttiva - Ricorso - (Ricorso)

Fase Introduttiva - Ricorso cautelare ante causam - (RicorsoCautelareAnteCausam)

Fase Introduttiva - Ricorso per decreto ingiuntivo - (RicorsoDecretoIngiuntivo)

Fase Introduttiva - Comparsa di costituzione - (CostituzioneSemplice)

Fase Introduttiva - Istanza - (IstanzaGenerica)

Fase Istruttoria - Memoria generica - (MemoriaGenerica)

Fase Introduttiva - Atto di nomina del consulente tecnico di parte ex art. 87 c.p.c. - (NominaCTPexart87)

Fase Introduttiva - Produzione documenti richiesti dal giudice - (ProduzioneDocumentiRichiesti)

CTU - Fase Discussione - Deposito semplice - (DepositoSemplice)

Evoluzioni Software

Indietro

Avanti



SL pct 1.3.0

File ?

Codice fiscale del mittente

Cartella

suddivisione automatica per anno e data

Identificativo busta

Apri



Registro

Co Professionisti

Ruolo

PR

Grado

PR

Tipo Parte

Atti

Fase Introduttiva

Fase Introduttiva

Fase Introduttiva

Fase Introduttiva

Fase Introduttiva

Fase Introduttiva

Fase Introduttiva

Fase Introduttiva

Fase Introduttiva

Fase Istruttoria -

Fase Introduttiva - Atto di nomina del consulente tecnico di parte ex art. 87 c.p.c. - (NominaCTPexart87)

Fase Introduttiva - Produzione documenti richiesti dal giudice - (ProduzioneDocumentiRichiesti)

CTU - Fase Discussione - Deposito semplice - (DepositoSemplice)

Mittente	Cognome	Nome	Codice fiscale
----------	---------	------	----------------

+ Nuovo

Esci

Evoluzioni Software

Indietro

Avanti

SL pct 1.3.0

File ?

Codice fiscale del mittente

Cartella

Identificativo bus

Registro

Ruolo

Grado

Tipo Parte

Atti

Fase Introduttiva

Fase Introduttiva

Fase Introduttiva

Fase Introduttiva

Fase Introduttiva

Fase Introduttiva

Fase Introduttiva

Fase Introduttiva

Fase Introduttiva

Fase Istruttoria -

Fase Introduttiva

Fase Introduttiva

CTU - Fase Disc

Professionisti: inserimento

☐ Mittente di buste per via telematica

Cognome

Nome

Codice fiscale

Indirizzo

CAP

Città

Provincia

Evolutioni Software

← Indietro

Avanti →

SL pct 1.3.0

File ?

Codice fiscale del mittente

Cartella

Identificativo bus

Registro

Ruolo

Grado

Tipo Parte

Atti

Fase Introduttiva

Fase Introduttiva

Fase Introduttiva

Fase Introduttiva

Fase Introduttiva

Fase Introduttiva

Fase Introduttiva

Fase Introduttiva

Fase Introduttiva

Fase Introduttiva

Fase Istruttoria -

Fase Introduttiva

Fase Introduttiva

CTU - Fase Disc

Professionisti: inserimento

☒ Mittente di buste per via telematica

Cognome

Nome

Codice fiscale

Indirizzo

CAP

Città

Provincia

FC

Conferma

Annulla

Indietro

Avanti

Evolutioni Software


Compilare i campi con i propri dati personali

SL pct 1.3.0

File ?

Codice fiscale del mittente

Cartella

Identificativo busta  Apri

Registro Professionisti

Ruolo

Grado

Tipo Parte

Atti

Fase Introduttiva

Fase Introduttiva

Fase Introduttiva

Fase Introduttiva

Fase Introduttiva

Fase Introduttiva

Fase Introduttiva

Fase Introduttiva

Fase Introduttiva




Fase Istruttoria -


Fase Introduttiva - Atto di nomina del consulente tecnico di parte ex art. 87 c.p.c. - (NominaCTPexart87)

Fase Introduttiva - Produzione documenti richiesti dal giudice - (ProduzioneDocumentiRichiesti)

CTU - Fase Discussione - Deposito semplice - (DepositoSemplice)

Mittente	Cognome	Nome	Codice fiscale
Si		P	N

 Nuovo  Varia  Elimina

 Fchi

Evolutioni Software

← Indietro Avanti →

SL pct 1.3.0

File ?

Professionisti

Impostazioni

Aggiorna certificati

Aggiorna elenco atti

Controllo presenza aggiornamenti

Esci

Impostazione automatica per anno e data

Apri

ALI SOMMARI

Grado PRIMO

Tipo Parte

Tipo Atto

Atti

Fase Introduttiva - Atto di citazione - (Citazione)

Fase Introduttiva - Atto di citazione per riassunzione - (CitazioneInRiassunzione)

Fase Introduttiva - Atto di citazione in materia di sfratto, morosità, finita locazione - (CitazioneSfratto)

Fase Introduttiva - Opposizione a decreto ingiuntivo - (OpposizioneDecretoIngiuntivo)

Fase Introduttiva - Ricorso - (Ricorso)

Fase Introduttiva - Ricorso cautelare ante causam - (RicorsoCautelareAnteCausam)

Fase Introduttiva - Ricorso per decreto ingiuntivo - (RicorsoDecretoIngiuntivo)

Fase Introduttiva - Comparsa di costituzione - (CostituzioneSemplice)

Fase Introduttiva - Istanza - (IstanzaGenerica)

Fase Istruttoria - Memoria generica - (MemoriaGenerica)

Fase Introduttiva - Atto di nomina del consulente tecnico di parte ex art. 87 c.p.c. - (NominaCTPexart87)

Fase Introduttiva - Produzione documenti richiesti dal giudice - (ProduzioneDocumentiRichiesti)

CTU - Fase Discussione - Deposito semplice - (DepositoSemplice)

Evoluzioni Software

Indietro

Avanti

SL pct 1.3.0

File ?

Codice fiscale del mittente

Cartella

Identificativo busta

Registro Con

Ruolo PRO

Grado PRIM

Tipo Parte

Atti

Fase Introduttiva -

Fase Introduttiva -

Fase Introduttiva -

Fase Introduttiva -

Fase Introduttiva -

Fase Introduttiva -

Fase Introduttiva -

Fase Introduttiva -

Fase Introduttiva -

Fase Istruttoria - M

Fase Introduttiva -

Fase Introduttiva -

CTU - Fase Discu

Impostazioni

☐ Usa connessione proxy

Proxy: indirizzo

Proxy: porta 8080

Proxy: username

Proxy: password

☐ Usa Desktop API per visualizzare i files

Percorso base in cui salvare le buste
(default: C:\Users\W7\Documents\SLpct\)

Percorso base per gli uffici giudiziari
(default: C:\Users\Public\Documents\SLpct\)

☒ Keystore PKCS11

Conferma Esci

Evolutioni Software

Indietro Avanti

Codice fiscale del mittente

Cartella

suddivisione automatica per anno

Identificativo busta

Prova

Registro

Contenzioso Civile

Ruolo

PROCEDIMENTI SPECIALI SOMMARI

Grado

PRIMO

Tipo Parte

Tipo Atto

Atti

Fase Introduttiva - Atto di citazione - (Citazione)

Fase Introduttiva - Atto di citazione per riassunzione - (CitazioneInRiassunzione)

Fase Introduttiva - Atto di citazione in materia di sfratto, morosità, finita locazione - (CitazioneSfratto)

Fase Introduttiva - Opposizione a decreto ingiuntivo - (OpposizioneDecretoIngiuntivo)

Fase Introduttiva - Ricorso - (Ricorso)

Fase Introduttiva - Ricorso cautelare ante causam - (RicorsoCautelareAnteCausam)

Fase Introduttiva - Ricorso per decreto ingiuntivo - (RicorsoDecretoIngiuntivo)

Fase Introduttiva - Comparsa di costituzione - (CostituzioneSemplice)

Fase Introduttiva - Istanza - (IstanzaGenerica)

Fase Istruttoria - Memoria generica - (MemoriaGenerica)

Fase Introduttiva - Atto di nomina del consulente tecnico di parte ex art. 87 c.p.c. - (NominaCTPexart87)

Fase Introduttiva - Produzione documenti richiesti dal giudice - (ProduzioneDocumentiRichiesti)

CTU - Fase Discussione - Deposito semplice - (DepositoSemplice)

1

Deposito Semplice

Deposito Semplice

Deposito Semplice:

☐ Urgente

Procedimento:

Rito

Ruolo

Ufficio

TRIBUNALE ORDINARIO DI FORLI

TRIBUNALE ORDINARIO DI COSENZA

TRIBUNALE ORDINARIO DI CREMONA

TRIBUNALE ORDINARIO DI CROTONE

TRIBUNALE ORDINARIO DI CUNEO

TRIBUNALE ORDINARIO DI ENNA

TRIBUNALE ORDINARIO DI FERMO

TRIBUNALE ORDINARIO DI FERRARA

TRIBUNALE ORDINARIO DI FIRENZE

TRIBUNALE ORDINARIO DI FOGGIA

TRIBUNALE ORDINARIO DI FORLI

TRIBUNALE ORDINARIO DI FROSINONE

TRIBUNALE ORDINARIO DI GELA

← Indietro

Avanti →

1

Deposito Semplice

2

Deposito

Deposito Semplice

Deposito Semplice:

☐ Urgente

Procedimento:

Rito

Ruolo

Ufficio

Numero del procedimento

Sub

Anno

Inserire i seguenti dati

Riferimento:

Riferimento

+ Nuovo

✎ Varia

- Elimina

← Indietro

Avanti →

1

Deposito Semplice

2

Deposito

Deposito Semplice - Deposito

Deposito:

Deposito

- ☒ deposito Perizia
- ☐ istanza Generica
- ☐ istanza Liquidazione CTU
- ☐ integrazione Perizia
- ☐ richiesta Proroga Termini Perizia

← Indietro

Avanti →

CTU - Fase Discussione - Deposito semplice

Codice fiscale del mittente



Identificativo busta

Prova

Ufficio destinatario

TRIBUNALE ORDINARIO DI FORLI




C:\Users\Documents\SLpct\2014\Prova\DatiAtto.xml - 0,56 KB


A - <IMPOSTARE L'ATTO PRINCIPALE>



Imposta



Annulla



Elimina



Apri



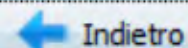
Crea busta



Invia Deposito



Salva busta in



Indietro

Avanti



SL pct 1.3.0

File ?

CTU - Fase Discussione - Deposito semplice

Codice fiscale del mittente

Identificativo busta

Ufficio destinatario

Prova

TRIBUNALE ORDINARIO DI FORLI

tribunale.forli@civile.ptel.giustiziacert.it



C:\Users\... \Documents\SLpct\... \2014\Prova\DatAtto.xml - 0,56 KB

- <IMPOSTARE L'ATTO PRINCIPALE>

NB: L'atto principale non può essere un documento scannerizzato, ma creato con pdf-creator

SL pct



ATTENZIONE

Il PDF dell'atto principale NON deve essere acquisito con lo scanner.

L'atto principale deve essere ottenuto dalla trasformazione di un documento di solo testo.

OK

Imposta

Allega

Elimina

Apri

Crea busta

Invia Deposito

Salva busta in



Indietro

Avanti

CTU - Fase Discussione - Deposito semplice

Codice fiscale de

Identificativo bust

Ufficio destinatari

C:\Users\R
C:\Users\R

Imposta



Apri

Cerca in: Processo Telematico

Oggetti recenti



Desktop



Documenti



Computer



Rete

Allegato1.pdf
Allegato2.pdf
Atto.pdf

Nome file: Atto.pdf

Tipo file: file PDF o PDF firmato (.pdf o .pdf.p7m)

Apri

Annulla

Invia Deposito

Salva busta in

Indietro

Avanti

CTU - Fase Discussione - Deposito semplice

Codice fiscale del mittente

Identificativo busta

Ufficio destinatario

Prova

TRIBUNALE ORDINARIO DI FORLÌ

tribunale.forli@civile.ptel.giustiziacert.it



C:\Users\... Documents\SLpct\... 2014\Prova\DatiAtto.xml - 0,56 KB
A C:\Users\... Desktop\Processo Telematico\Atto.pdf - 0,05 MB

Allegati: inserimento

Tipo allegato

allegato semplice

allegato semplice

procura alle liti

nota di iscrizione a ruolo

ricevuta pagamento contributo unificato

ricevuta di pagamento telematico

firma

X Annulla

Imposta

Allega

Elimina

Apri

Crea busta

Invia Deposito

Salva busta in



Indietro

Avanti

SL pct 1.3.0

File ?

CTU - Fase Discussione - Deposito semplice

Apri

Cerca in: Processo Telematico



Oggetti recenti



Desktop



Documenti



Computer



Rete

Allegato1.pdf
Allegato2.pdf
Atto.pdf

Nome file:

Tipo file:

Documenti PDF, RTF, TXT, JPG, JPEG, GIF, TIFF, TIF, XML, EML, MSG, ZIP, RAR, ARJ

Apri

Annulla

Salva busta in



Indietro

Avanti

CTU - Fase Discussione - Deposito semplice

Codice fiscale del mittente

Identificativo busta

Ufficio destinatario

Prova

TRIBUNALE ORDINARIO DI FORLI

tribunale.forli@civile.ptel.giustiziacert.it



- C:\Users\... \Documents\SLpct\... \2014\Prova\DatiAtto.xml - 0,56 KB
- C:\Users\... \Desktop\Processo Telematico\Atto.pdf - 0,05 MB
- C:\Users\... \Desktop\Processo Telematico\Allegato1.pdf - allegato semplice - 0,05 MB
- C:\Users\... \Desktop\Processo Telematico\Allegato2.pdf - allegato semplice - 0,05 MB

Varia

Allega

Elimina

Apri

Crea busta

Invia Deposito

Salva busta in

Cerca in: Processo Telematico

Oggetti recenti

Desktop

Documenti

Computer

Rete

Allegato1.pdf
Allegato2.pdf
Atto.pdf

Nome file:

Tipo file:

Documenti PDF, RTF, TXT, JPG, JPEG, GIF, TIFF, TIF, XML, EML, MSG, ZIP, RAR, ARJ

Apri

Annulla

Salva busta in

SL pct 1.3.0

File ?

CTU - Fase Discussione - Deposito semplice

Crea busta

CTU - Fase Discussione - Deposito semplice

Codice fiscale del mittente

Identificativo busta

Ufficio destinatario

Prova

TRIBUNALE ORDINARIO DI FORLI



- ... C:\Users\... \Documents\SLpct\... \2014\Prova\DatiAtto.xml - 0,56 KB
- ... A C:\Users\... \Desktop\Processo Telematico\Atto.pdf - 0,05 MB
- ... C:\Users\... \Desktop\Processo Telematico\Allegato1.pdf - allegato semplice - 0,05 MB
- ... C:\Users\... \Desktop\Processo Telematico\Allegato2.pdf - allegato semplice - 0,05 MB

L'atto principale e gli allegati
sono stati caricati



Firma tutto



Firma



Firma esterna

Verifica conformità: non eseguita

Stima dimensione busta: 0,22 MB



Annulla



Crea busta

SL pct 1.3.0

File ?

CTU - Fase Discussione - Deposito semplice

Crea busta

CTU - Fase Discussione - Deposito semplice

Codice fiscale del mittente

Identificativo busta

Ufficio destinatario

Prova

TRIBUNALE ORDINARIO DI FORLÌ

Verifica di conformità


**Prima di firmare l'atto principale è necessario verificare la conformità
tra l'atto stesso ed i dati strutturati**

Visualizza confronto


Cliccare su "Visualizza confronto", chiudere la finestra del confronto e poi
spuntare la casella sottostante

☐ Conformità verificata tra atto e dati strutturati

❌ Chiudi

 Firma tutto


 Firma

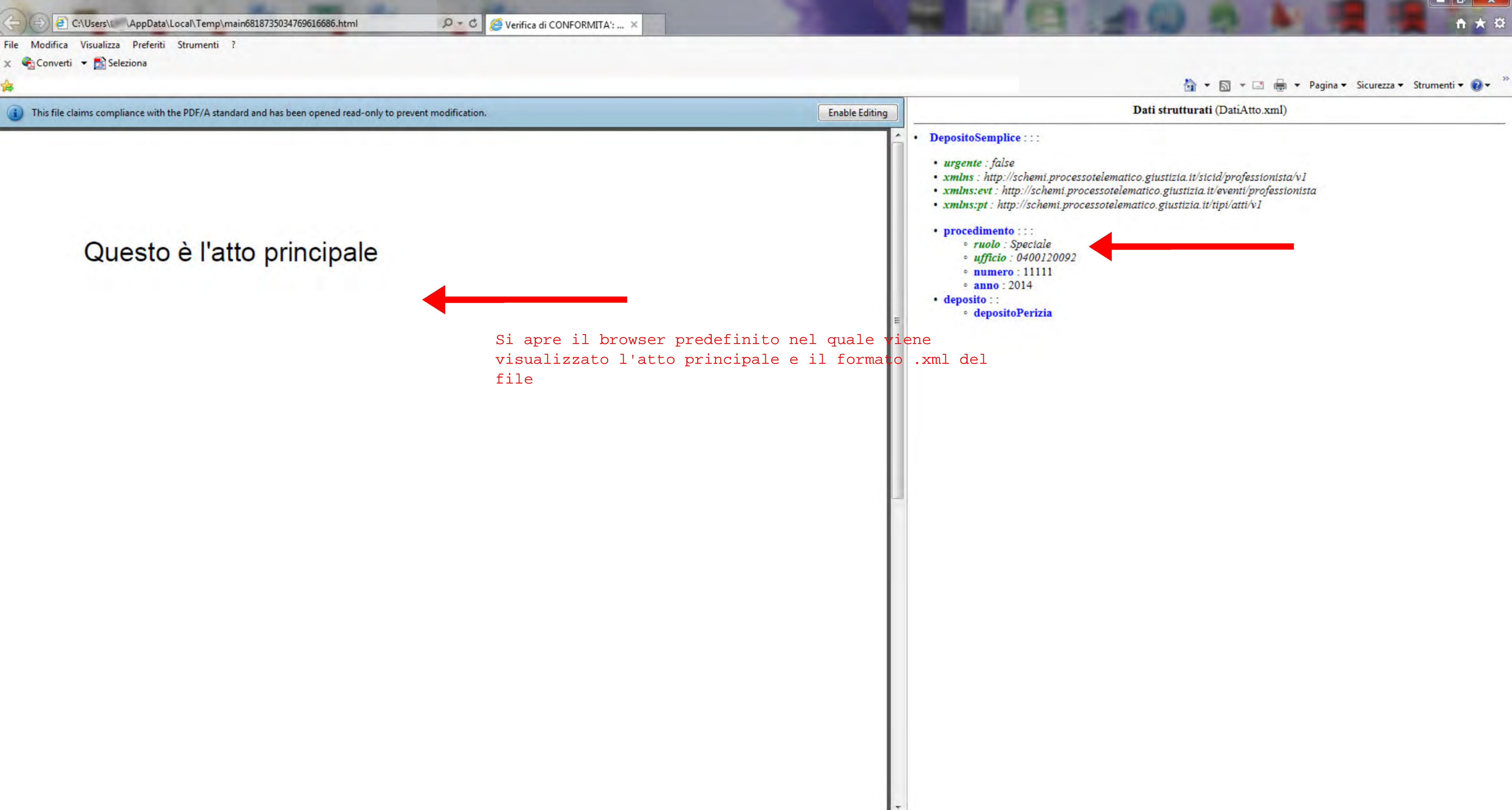
 Firma esterna

Verifica conformità: non eseguita

Stima dimensione busta: 0,22 MB

❌ Annulla

 Crea busta



Questo è l'atto principale

Si apre il browser predefinito nel quale viene visualizzato l'atto principale e il formato .xml del file

Dati strutturati (DatiAtto.xml)

- **DepositoSemplice** : : :
 - **urgente** : false
 - **xmlns** : http://schemi.processotelematico.giustizia.it/sicid/professionista/v1
 - **xmlns:evt** : http://schemi.processotelematico.giustizia.it/eventi/professionista
 - **xmlns:pt** : http://schemi.processotelematico.giustizia.it/typi/atti/v1
- **procedimento** : : :
 - **ruolo** : Speciale
 - **ufficio** : 0400120092
 - **numero** : 11111
 - **anno** : 2014
- **deposito** : : :
 - **depositoPerizia**

SL pct 1.3.0

File ?

CTU - Fase Discussione - Deposito semplice

Crea busta

CTU - Fase Discussione - Deposito semplice

Codice fiscale del mittente

XXXXXXXXXX

Identificativo busta

Prova

Ufficio destinatario

TRIBUNALE ORDINARIO DI FORLI



Verifica di conformità

Prima di firmare l'atto principale è necessario verificare la conformità
tra l'atto stesso ed i dati strutturati

Visualizza confronto

Cliccare su 'Visualizza confronto', chiudere la finestra del confronto e poi
spuntare la casella sottostante

☐ Conformità verificata tra atto e dati strutturati

Chiudi

Firma tutto

Firma

Firma esterna

Verifica conformità: non eseguita

Stima dimensione busta: 0,22 MB

Annulla

Crea busta

Quando si procede con la chiusura della finestra del browser si attiva il seguente comando, per poter firmare gli allegati, cliccare sul tasto e poi chiudere la finestra

SL pct 1.3.0

File ?

CTU - Fase Discussione - Deposito semplice

Crea busta

CTU - Fase Discussione - Deposito semplice

Codice fiscale del mittente

Identificativo busta

Ufficio destinatario

Prova

TRIBUNALE ORDINARIO DI FORLI



Impostazione file di libreria PKCS#11 e codice PIN della smart card

Selezionare il file di libreria PKCS#11 (.dll, .so, .dylib):

Sfoggia

D:\Main\bit4ipki.dll

Slot:

Scegliere slot 0

Digitare il codice PIN per accedere alla smart card:

Firma

Annulla

Firma tutto

Firma

Firma esterna

Verifica conformità: **POSITIVA**

Stima dimensione busta: 0,22 MB

Annulla

Crea busta

Crea busta

CTU - Fase Discussione - Deposito semplice

Codice fiscale del mittente



Identificativo busta

Prova


Ufficio destinatario

TRIBUNALE ORDINARIO DI FORLI



Impostazione file di libreria PKCS#11 e codice PIN della smart card

Selezionare il file di libreria PKCS#11 (.dll, .so, .dylib):






 Sfoglia

D:\Main\bit4ipki.dll



Slot:

0

Digitare il codice PIN per accedere alla smart card:

 Firma Annulla Firma tutto Firma Firma esternaVerifica conformità: **POSITIVA**

Stima dimensione busta: 0,23 MB

 Annulla Crea busta

Crea busta

CTU - Fase Discussione - Deposito semplice

Codice fiscale del mittente [REDACTED] E

Identificativo busta Prova

Ufficio destinatario TRIBUNALE ORDINARIO DI FORLI



Impostazione file di libreria PKCS#11 e codice PIN della smart card

Selezionare il file di libreria PKCS#11 (.dll, .so, .dylib):

Sfogliare

D:\Main\bit4ipki.dll

D:\Main\bit4opki.dll

D:\Main\bit4ipki.dll

C:\Windows\System32\bit4ipki.dll

Digitare il codice PIN per accedere alla smart card:

Inserire il PIN della
propria chiavetta ArubaKey e
cliccare "Firma"

Firma

Annulla

Firma tutto

Firma

Firma esterna

Verifica conformità: **POSITIVA**

Stima dimensione busta: 0,23 MB

Annulla

Crea busta



SL pct 1.3.0

Crea busta

CTU - Fase Discussione - Deposito semplice

Codice fiscale del mittente

Identificativo busta

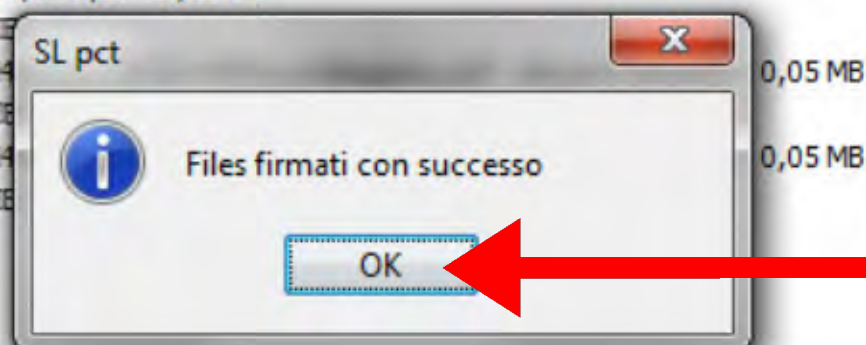
Ufficio destinatario

Prova

TRIBUNALE ORDINARIO DI FORLI



- C:\Users\F... Documents\SLpct\... 2014\Prova\DatiAtto.xml - 0,56 KB
- C:\Users\F... Desktop\Processo Telematico\Atto.pdf - 0,05 MB
- C:\Users\F... Documents\SLpct\... 0,05 MB
- C:\Users\F... Documents\SLpct\... 0,05 MB



Se il processo di firma è andato a buon fine appare questa schermata. Se non appare modificare la configurazione del campo "slot" e riprovare con il procedimento appena descritto

Firma tutto

Firma

Firma esterna

Verifica conformità: **POSITIVA**

Stima dimensione busta: 0,23 MB

X Annulla

Crea busta

SL-pct

Crea busta

CTU - Fase Discussione - Deposito semplice

Codice fiscale del mittente

Identificativo busta

Prova

Ufficio destinatario

TRIBUNALE ORDINARIO DI FORLI



- C:\Users\... Documents\SLpct\... E\2014\Prova\DatiAtto.xml - 0,56 KB
- C:\Users\... Desktop\Processo Telematico\Atto.pdf - 0,05 MB
- C:\Users\... Doc...
- C:\Users\... F...
- C:\Users\... Doc...

SL pct



Busta "C:\Users\... Documents\SLpct\... E\2014\Prova\Atto.enc"
creata con successo

OK

2-Se appare questa schermata
il procedimento è andato a
buon fine

PS: La busta può avere dimensioni massime
di 30 Mb

1- Crea Busta

Firma tutto

Firma

Firma esterna

Verifica conformità: **POSITIVA**

Dimensione busta: 0,23 MB

Annulla

Crea busta

CTU - Fase Discussione - Deposito semplice

Codice fiscale del mittente

Identificativo busta

Prova

Ufficio destinatario

TRIBUNALE ORDINARIO DI FORLI

tribunale.forli@civile.ptel.giustiziacert.it



- C:\Users\... Documents\SLpct\... 2014\Prova\DatAtto.xml - 0,56 KB
- C:\Users\... Desktop\Processo Telematico\Atto.pdf - 0,05 MB
- C:\Users\... Documents\SLpct\... 2014\Prova\Allegato1.pdf - allegato semplice - 0,05 MB
- C:\Users\... Documents\SLpct\... 2014\Prova\Allegato2.pdf - allegato semplice - 0,05 MB

Se nel computer in uso è presente un programma di gestione della posta elettronica (Outlook, Mozilla, ecc) Cliccando su "Invia Deposito" si procede con la consegna del documento.
Altrimenti si può salvare la busta nel formato Atto.enc e inviarla in un secondo momento, anche da un altro PC.

Varia

Allega

Elimina

Dati atto

Crea busta

Invia Deposito

Dimensione busta: 0,23 MB

Salva busta in



Indietro




Avanti


Da: **la.tua.casella@di.pec.it**

A: **tribunale.....@civile.ptel.giustiziacert.it**

[Mostra Cc](#)

Oggetto: **DEPOSITO (dopo la scritta DEPOSITO in maiuscolo ed uno spazio scrivi qualcosa)**

Opzioni:  **Priorità Alta**  **Confidenziale** Tipo di ricevuta: **Completa ricevuta** 

 [Atto.enc \(649 Kb\)](#)

Testo HTML **Testo Normale**

l'allegato deve essere uno solo e la sua estensione deve essere .enc

nell'oggetto scrivi in maiuscolo DEPOSITO poi uno spazio e poi del testo libero

l'indirizzo elettronico dell'Ufficio Giudiziario lo trovi qui: http://pst.giustizia.it/PST/en/pst_2_4.wp

il corpo del testo non deve essere HTML

la tua casella di PEC deve essere quella iscritta al ReGIndE